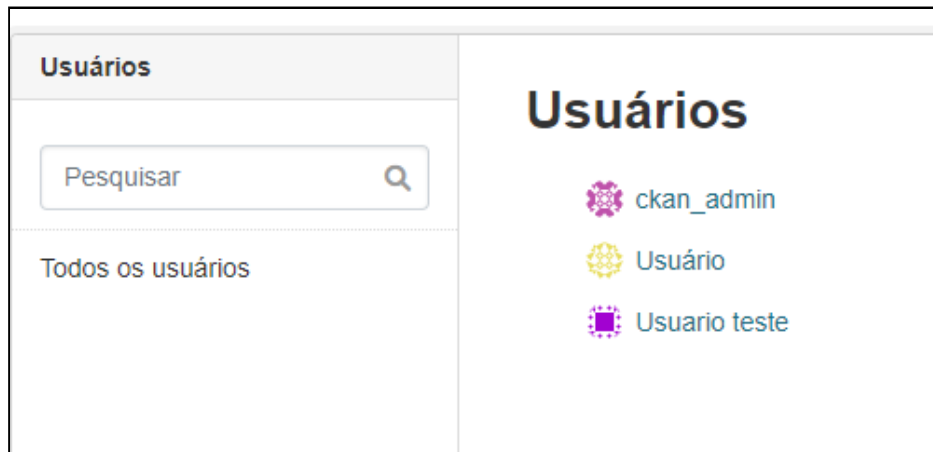
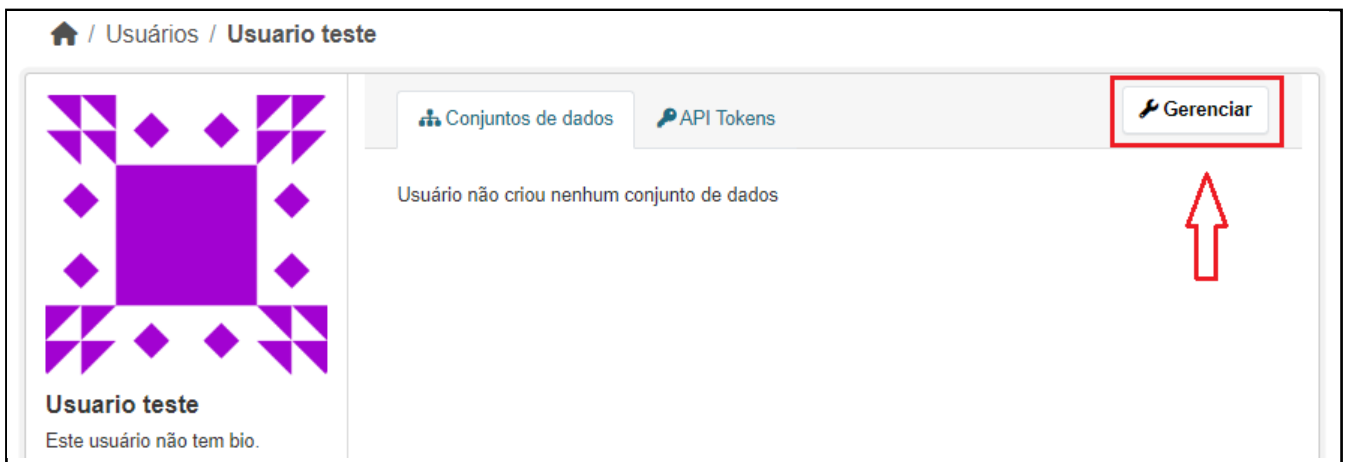


# Gerenciamento de usuários

1. Acessar o endereço <https://dadosabertos.ufsb.edu.br/user>
2. Será exibida uma lista de usuários



3. Clicar no usuário que deseja alterar ou pesquisar pelo nome do usuário
4. Clicar em **Gerenciar**



5. Uma tela será exibida com as informações do usuário

## Mudar detalhes

Nome de usuário:

user\_teste

Nome completo:

Usuario teste

\* E-mail:


teste@mail.com

Sobre:

Um pouco de informações sobre você

Você pode usar formatação Markdown aqui

Profile picture:

 Enviar

 Link

Revisão #1

Criado 1 June 2023 12:58:36 por EQUIPE PROTIC

Atualizado 1 June 2023 12:59:51 por EQUIPE PROTIC